



Determinar cuál regla está usando la máquina de funciones.

**Respuestas**

1)

Entrada (p)	Salida (c)
44	38
22	16
52	46
49	43
55	49

2)

Entrada (j)	Salida (i)
51	40
23	12
52	41
37	26
21	10

3)

Entrada (c)	Salida (d)
32	45
43	56
40	53
13	26
36	49

4)

Entrada (n)	Salida (s)
53	45
23	15
28	20
46	38
43	35

5)

Entrada (i)	Salida (g)
49	61
25	37
22	34
28	40
30	42

6)

Entrada (a)	Salida (h)
23	12
37	26
31	20
60	49
40	29

7)

In (t)	50	48	23	22
Fuera (n)	61	59	34	33

8)

In (q)	24	50	36	55
Fuera (n)	19	45	31	50

9)

In (w)	12	20	50	40
Fuera (i)	27	35	65	55

10)

In (j)	29	27	38	46
Fuera (y)	24	22	33	41

11)

In (m)	12	22	48	38
Fuera (z)	27	37	63	53

12)

In (t)	38	30	24	11
Fuera (q)	51	43	37	24

1. \_\_\_\_\_
2. \_\_\_\_\_
3. \_\_\_\_\_
4. \_\_\_\_\_
5. \_\_\_\_\_
6. \_\_\_\_\_
7. \_\_\_\_\_
8. \_\_\_\_\_
9. \_\_\_\_\_
10. \_\_\_\_\_
11. \_\_\_\_\_
12. \_\_\_\_\_



Determinar cuál regla está usando la máquina de funciones.

1)

Entrada (p)	Salida (c)
44	38
22	16
52	46
49	43
55	49

Restar 6

2)

Entrada (j)	Salida (i)
51	40
23	12
52	41
37	26
21	10

Restar 11

3)

Entrada (c)	Salida (d)
32	45
43	56
40	53
13	26
36	49

Agregar 13

4)

Entrada (n)	Salida (s)
53	45
23	15
28	20
46	38
43	35

Restar 8

5)

Entrada (i)	Salida (g)
49	61
25	37
22	34
28	40
30	42

Agregar 12

6)

Entrada (a)	Salida (h)
23	12
37	26
31	20
60	49
40	29

Restar 11

7)

In (t)	50	48	23	22
Fuera (n)	61	59	34	33

Agregar 11

8)

In (q)	24	50	36	55
Fuera (n)	19	45	31	50

Restar 5

9)

In (w)	12	20	50	40
Fuera (i)	27	35	65	55

Agregar 15

10)

In (j)	29	27	38	46
Fuera (y)	24	22	33	41

Restar 5

11)

In (m)	12	22	48	38
Fuera (z)	27	37	63	53

Agregar 15

12)

In (t)	38	30	24	11
Fuera (q)	51	43	37	24

Agregar 13

**Respuestas**

1. **Restar 6**
2. **Restar 11**
3. **Agregar 13**
4. **Restar 8**
5. **Agregar 12**
6. **Restar 11**
7. **Agregar 11**
8. **Restar 5**
9. **Agregar 15**
10. **Restar 5**
11. **Agregar 15**
12. **Agregar 13**

**Determinar cuál regla está usando la máquina de funciones.****Respuestas**

Agregar 15

Restar 6

Restar 8

Agregar 11

Restar 11

Restar 11

Agregar 12

Restar 5

Agregar 13

1)

Entrada (p)	Salida (c)
44	38
22	16
52	46
49	43
55	49

2)

Entrada (j)	Salida (i)
51	40
23	12
52	41
37	26
21	10

3)

Entrada (c)	Salida (d)
32	45
43	56
40	53
13	26
36	49

4)

Entrada (n)	Salida (s)
53	45
23	15
28	20
46	38
43	35

5)

Entrada (i)	Salida (g)
49	61
25	37
22	34
28	40
30	42

6)

Entrada (a)	Salida (h)
23	12
37	26
31	20
60	49
40	29

7)

In (t)	50	48	23	22
Fuera (n)	61	59	34	33

8)

In (q)	24	50	36	55
Fuera (n)	19	45	31	50

9)

In (w)	12	20	50	40
Fuera (i)	27	35	65	55

1. \_\_\_\_\_
2. \_\_\_\_\_
3. \_\_\_\_\_
4. \_\_\_\_\_
5. \_\_\_\_\_
6. \_\_\_\_\_
7. \_\_\_\_\_
8. \_\_\_\_\_
9. \_\_\_\_\_



Determinar cuál regla está usando la máquina de funciones.

1)

Entrada (p)	Salida (g)
33	27
40	34
36	30
24	18
25	19

2)

Entrada (b)	Salida (a)
50	61
28	39
18	29
35	46
41	52

3)

Entrada (l)	Salida (w)
49	34
33	18
40	25
59	44
36	21

4)

Entrada (o)	Salida (d)
44	56
35	47
21	33
34	46
28	40

5)

Entrada (d)	Salida (q)
17	30
30	43
32	45
40	53
38	51

6)

Entrada (q)	Salida (a)
23	34
18	29
11	22
29	40
32	43

7)

In (z)	51	60	40	39
Fuera (t)	37	46	26	25

8)

In (y)	44	40	52	33
Fuera (c)	37	33	45	26

9)

In (j)	41	36	26	53
Fuera (e)	36	31	21	48

10)

In (i)	29	19	43	22
Fuera (k)	44	34	58	37

11)

In (u)	46	15	49	34
Fuera (b)	61	30	64	49

12)

In (p)	44	42	21	45
Fuera (q)	38	36	15	39

## Respuestas

1. \_\_\_\_\_
2. \_\_\_\_\_
3. \_\_\_\_\_
4. \_\_\_\_\_
5. \_\_\_\_\_
6. \_\_\_\_\_
7. \_\_\_\_\_
8. \_\_\_\_\_
9. \_\_\_\_\_
10. \_\_\_\_\_
11. \_\_\_\_\_
12. \_\_\_\_\_



Determinar cuál regla está usando la máquina de funciones.

1)

Entrada (p)	Salida (g)
33	27
40	34
36	30
24	18
25	19

Restar 6

2)

Entrada (b)	Salida (a)
50	61
28	39
18	29
35	46
41	52

Agregar 11

3)

Entrada (l)	Salida (w)
49	34
33	18
40	25
59	44
36	21

Restar 15

4)

Entrada (o)	Salida (d)
44	56
35	47
21	33
34	46
28	40

Agregar 12

5)

Entrada (d)	Salida (q)
17	30
30	43
32	45
40	53
38	51

Agregar 13

6)

Entrada (q)	Salida (a)
23	34
18	29
11	22
29	40
32	43

Agregar 11

7)

In (z)	51	60	40	39
Fuera (t)	37	46	26	25

Restar 14

8)

In (y)	44	40	52	33
Fuera (c)	37	33	45	26

Restar 7

9)

In (j)	41	36	26	53
Fuera (e)	36	31	21	48

Restar 5

10)

In (i)	29	19	43	22
Fuera (k)	44	34	58	37

Agregar 15

11)

In (u)	46	15	49	34
Fuera (b)	61	30	64	49

Agregar 15

12)

In (p)	44	42	21	45
Fuera (q)	38	36	15	39

Restar 6

**Respuestas**

1. **Restar 6**
2. **Agregar 11**
3. **Restar 15**
4. **Agregar 12**
5. **Agregar 13**
6. **Agregar 11**
7. **Restar 14**
8. **Restar 7**
9. **Restar 5**
10. **Agregar 15**
11. **Agregar 15**
12. **Restar 6**

**Determinar cuál regla está usando la máquina de funciones.****Respuestas**

Restar 5

Agregar 12

Restar 15

Agregar 11

Restar 7

Restar 6

Restar 14

Agregar 11

Agregar 13

1)

Entrada (p)	Salida (g)
33	27
40	34
36	30
24	18
25	19

2)

Entrada (b)	Salida (a)
50	61
28	39
18	29
35	46
41	52

3)

Entrada (l)	Salida (w)
49	34
33	18
40	25
59	44
36	21

4)

Entrada (o)	Salida (d)
44	56
35	47
21	33
34	46
28	40

5)

Entrada (d)	Salida (q)
17	30
30	43
32	45
40	53
38	51

6)

Entrada (q)	Salida (a)
23	34
18	29
11	22
29	40
32	43

7)

In (z)	51	60	40	39
Fuera (t)	37	46	26	25

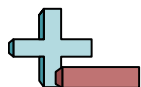
8)

In (y)	44	40	52	33
Fuera (c)	37	33	45	26

9)

In (j)	41	36	26	53
Fuera (e)	36	31	21	48

1. \_\_\_\_\_
2. \_\_\_\_\_
3. \_\_\_\_\_
4. \_\_\_\_\_
5. \_\_\_\_\_
6. \_\_\_\_\_
7. \_\_\_\_\_
8. \_\_\_\_\_
9. \_\_\_\_\_



Determinar cuál regla está usando la máquina de funciones.

**Respuestas**

1)

Entrada (o)	Salida (j)
36	30
37	31
53	47
18	12
39	33

2)

Entrada (m)	Salida (h)
35	24
47	36
61	50
45	34
29	18

3)

Entrada (g)	Salida (f)
33	46
31	44
20	33
18	31
21	34

4)

Entrada (j)	Salida (t)
15	21
35	41
34	40
38	44
37	43

5)

Entrada (h)	Salida (l)
27	36
32	41
45	54
40	49
49	58

6)

Entrada (z)	Salida (j)
10	25
43	58
20	35
28	43
18	33

7)

In (s)	61	60	34	25
Fuera (q)	47	46	20	11

8)

In (g)	16	12	21	41
Fuera (w)	23	19	28	48

9)

In (e)	46	39	33	25
Fuera (g)	41	34	28	20

10)

In (a)	30	28	11	41
Fuera (e)	39	37	20	50

11)

In (j)	47	60	45	46
Fuera (w)	36	49	34	35

12)

In (k)	27	26	42	52
Fuera (g)	22	21	37	47

1. \_\_\_\_\_
2. \_\_\_\_\_
3. \_\_\_\_\_
4. \_\_\_\_\_
5. \_\_\_\_\_
6. \_\_\_\_\_
7. \_\_\_\_\_
8. \_\_\_\_\_
9. \_\_\_\_\_
10. \_\_\_\_\_
11. \_\_\_\_\_
12. \_\_\_\_\_



Determinar cuál regla está usando la máquina de funciones.

1)

Entrada (o)	Salida (j)
36	30
37	31
53	47
18	12
39	33

Restar 6

2)

Entrada (m)	Salida (h)
35	24
47	36
61	50
45	34
29	18

Restar 11

3)

Entrada (g)	Salida (f)
33	46
31	44
20	33
18	31
21	34

Agregar 13

4)

Entrada (j)	Salida (t)
15	21
35	41
34	40
38	44
37	43

Agregar 6

5)

Entrada (h)	Salida (l)
27	36
32	41
45	54
40	49
49	58

Agregar 9

6)

Entrada (z)	Salida (j)
10	25
43	58
20	35
28	43
18	33

Agregar 15

7)

In (s)	61	60	34	25
Fuera (q)	47	46	20	11

Restar 14

8)

In (g)	16	12	21	41
Fuera (w)	23	19	28	48

Agregar 7

9)

In (e)	46	39	33	25
Fuera (g)	41	34	28	20

Restar 5

10)

In (a)	30	28	11	41
Fuera (e)	39	37	20	50

Agregar 9

11)

In (j)	47	60	45	46
Fuera (w)	36	49	34	35

Restar 11

12)

In (k)	27	26	42	52
Fuera (g)	22	21	37	47

Restar 5

**Respuestas**

1. **Restar 6**
2. **Restar 11**
3. **Agregar 13**
4. **Agregar 6**
5. **Agregar 9**
6. **Agregar 15**
7. **Restar 14**
8. **Agregar 7**
9. **Restar 5**
10. **Agregar 9**
11. **Restar 11**
12. **Restar 5**





**Determinar cuál regla está usando la máquina de funciones.**

## Respuestas

Restar 14	Agregar 7	Agregar 9	Restar 6
Restar 11	Restar 5	Agregar 6	Agregar 13
Agregar 15			

1)

Entrada (o)	Salida (j)
36	30
37	31
53	47
18	12
39	33

2)

Entrada (m)	Salida (h)
35	24
47	36
61	50
45	34
29	18

3)

Entrada (g)	Salida (f)
33	46
31	44
20	33
18	31
21	34

4)

Entrada (j)	Salida (t)
15	21
35	41
34	40
38	44
37	43

5)

Entrada (h)	Salida (l)
27	36
32	41
45	54
40	49
49	58

6)

Entrada (z)	Salida (j)
10	25
43	58
20	35
28	43
18	33

7)

In (s)	61	60	34	25
Fuera (q)	47	46	20	11

8)

In (g)	16	12	21	41
Fuera (w)	23	19	28	48

9)

In (e)	46	39	33	25
Fuera (g)	41	34	28	20

1. \_\_\_\_\_
2. \_\_\_\_\_
3. \_\_\_\_\_
4. \_\_\_\_\_
5. \_\_\_\_\_
6. \_\_\_\_\_
7. \_\_\_\_\_
8. \_\_\_\_\_
9. \_\_\_\_\_



Determinar cuál regla está usando la máquina de funciones.

**Respuestas**

1)

Entrada (s)	Salida (w)
29	21
49	41
42	34
48	40
46	38

2)

Entrada (r)	Salida (b)
38	25
32	19
34	21
44	31
42	29

3)

Entrada (f)	Salida (r)
45	55
25	35
41	51
40	50
11	21

4)

Entrada (a)	Salida (t)
15	28
21	34
31	44
29	42
32	45

5)

Entrada (w)	Salida (r)
33	38
44	49
35	40
23	28
17	22

6)

Entrada (c)	Salida (j)
48	55
10	17
31	38
40	47
43	50

7)

In (n)	50	23	29	30
Fuera (p)	55	28	34	35

8)

In (c)	16	37	27	45
Fuera (q)	30	51	41	59

9)

In (m)	34	20	27	54
Fuera (b)	29	15	22	49

10)

In (b)	61	51	42	50
Fuera (y)	47	37	28	36

11)

In (e)	27	36	43	60
Fuera (u)	17	26	33	50

12)

In (l)	46	19	28	32
Fuera (a)	40	13	22	26

1. \_\_\_\_\_
2. \_\_\_\_\_
3. \_\_\_\_\_
4. \_\_\_\_\_
5. \_\_\_\_\_
6. \_\_\_\_\_
7. \_\_\_\_\_
8. \_\_\_\_\_
9. \_\_\_\_\_
10. \_\_\_\_\_
11. \_\_\_\_\_
12. \_\_\_\_\_



Determinar cuál regla está usando la máquina de funciones.

1)

Entrada (s)	Salida (w)
29	21
49	41
42	34
48	40
46	38

Restar 8

2)

Entrada (r)	Salida (b)
38	25
32	19
34	21
44	31
42	29

Restar 13

3)

Entrada (f)	Salida (r)
45	55
25	35
41	51
40	50
11	21

Agregar 10

4)

Entrada (a)	Salida (t)
15	28
21	34
31	44
29	42
32	45

Agregar 13

5)

Entrada (w)	Salida (r)
33	38
44	49
35	40
23	28
17	22

Agregar 5

6)

Entrada (c)	Salida (j)
48	55
10	17
31	38
40	47
43	50

Agregar 7

7)

In (n)	50	23	29	30
Fuera (p)	55	28	34	35

Agregar 5

8)

In (c)	16	37	27	45
Fuera (q)	30	51	41	59

Agregar 14

9)

In (m)	34	20	27	54
Fuera (b)	29	15	22	49

Restar 5

10)

In (b)	61	51	42	50
Fuera (y)	47	37	28	36

Restar 14

11)

In (e)	27	36	43	60
Fuera (u)	17	26	33	50

Restar 10

12)

In (l)	46	19	28	32
Fuera (a)	40	13	22	26

Restar 6

**Respuestas**

- Restar 8
- Restar 13
- Agregar 10
- Agregar 13
- Agregar 5
- Agregar 7
- Agregar 5
- Agregar 14
- Restar 5
- Restar 14
- Restar 10
- Restar 6

**Determinar cuál regla está usando la máquina de funciones.****Respuestas**

Restar 8

Agregar 10

Restar 13

Agregar 5

Agregar 7

Agregar 14

Agregar 13

Agregar 5

Restar 5

1)

Entrada (s)	Salida (w)
29	21
49	41
42	34
48	40
46	38

2)

Entrada (r)	Salida (b)
38	25
32	19
34	21
44	31
42	29

3)

Entrada (f)	Salida (r)
45	55
25	35
41	51
40	50
11	21

4)

Entrada (a)	Salida (t)
15	28
21	34
31	44
29	42
32	45

5)

Entrada (w)	Salida (r)
33	38
44	49
35	40
23	28
17	22

6)

Entrada (c)	Salida (j)
48	55
10	17
31	38
40	47
43	50

7)

In (n)	50	23	29	30
Fuera (p)	55	28	34	35

8)

In (c)	16	37	27	45
Fuera (q)	30	51	41	59

9)

In (m)	34	20	27	54
Fuera (b)	29	15	22	49

1. \_\_\_\_\_
2. \_\_\_\_\_
3. \_\_\_\_\_
4. \_\_\_\_\_
5. \_\_\_\_\_
6. \_\_\_\_\_
7. \_\_\_\_\_
8. \_\_\_\_\_
9. \_\_\_\_\_



Determinar cuál regla está usando la máquina de funciones.

**Respuestas**

1)

Entrada (z)	Salida (q)
37	45
48	56
29	37
50	58
10	18

2)

Entrada (f)	Salida (h)
34	26
54	46
36	28
48	40
37	29

3)

Entrada (g)	Salida (h)
13	22
41	50
46	55
25	34
40	49

4)

Entrada (p)	Salida (a)
30	39
36	45
47	56
19	28
32	41

5)

Entrada (l)	Salida (o)
63	48
29	14
44	29
43	28
47	32

6)

Entrada (t)	Salida (l)
17	11
53	47
42	36
51	45
46	40

7)

In (m)	23	34	31	20
Fuera (k)	17	28	25	14

8)

In (e)	37	24	20	34
Fuera (s)	46	33	29	43

9)

In (y)	17	41	24	30
Fuera (i)	22	46	29	35

10)

In (w)	38	49	34	52
Fuera (t)	25	36	21	39

11)

In (g)	16	24	45	38
Fuera (v)	25	33	54	47

12)

In (q)	49	34	12	32
Fuera (y)	62	47	25	45

1. \_\_\_\_\_
2. \_\_\_\_\_
3. \_\_\_\_\_
4. \_\_\_\_\_
5. \_\_\_\_\_
6. \_\_\_\_\_
7. \_\_\_\_\_
8. \_\_\_\_\_
9. \_\_\_\_\_
10. \_\_\_\_\_
11. \_\_\_\_\_
12. \_\_\_\_\_



Determinar cuál regla está usando la máquina de funciones.

1)

Entrada (z)	Salida (q)
37	45
48	56
29	37
50	58
10	18

Agregar 8

2)

Entrada (f)	Salida (h)
34	26
54	46
36	28
48	40
37	29

Restar 8

3)

Entrada (g)	Salida (h)
13	22
41	50
46	55
25	34
40	49

Agregar 9

4)

Entrada (p)	Salida (a)
30	39
36	45
47	56
19	28
32	41

Agregar 9

5)

Entrada (l)	Salida (o)
63	48
29	14
44	29
43	28
47	32

Restar 15

6)

Entrada (t)	Salida (l)
17	11
53	47
42	36
51	45
46	40

Restar 6

7)

In (m)	23	34	31	20
Fuera (k)	17	28	25	14

Restar 6

8)

In (e)	37	24	20	34
Fuera (s)	46	33	29	43

Agregar 9

9)

In (y)	17	41	24	30
Fuera (i)	22	46	29	35

Agregar 5

10)

In (w)	38	49	34	52
Fuera (t)	25	36	21	39

Restar 13

11)

In (g)	16	24	45	38
Fuera (v)	25	33	54	47


Agregar 9

12)

In (q)	49	34	12	32
Fuera (y)	62	47	25	45

Agregar 13

**Respuestas**1. **Agregar 8**2. **Restar 8**3. **Agregar 9**4. **Agregar 9**5. **Restar 15**6. **Restar 6**7. **Restar 6**8. **Agregar 9**9. **Agregar 5**10. **Restar 13**11. **Agregar 9**12. **Agregar 13**



**Determinar cuál regla está usando la máquina de funciones.**

## Respuestas

Restar 8

Restar 6

Restar 6

Agregar 9

Restar 15

Agregar 8

Agregar 9

Agregar 9

1)

Entrada (z)	Salida (q)
37	45
48	56
29	37
50	58
10	18

2)

Entrada (f)	Salida (h)
34	26
54	46
36	28
48	40
37	29

3)

Entrada (g)	Salida (h)
13	22
41	50
46	55
25	34
40	49

4)

Entrada (p)	Salida (a)
30	39
36	45
47	56
19	28
32	41

5)

Entrada (l)	Salida (o)
63	48
29	14
44	29
43	28
47	32

6)

Entrada (t)	Salida (l)
17	11
53	47
42	36
51	45
46	40

7)

In (m)	23	34	31	20
Fuera (k)	17	28	25	14

8)

In (e)	37	24	20	34
Fuera (s)	46	33	29	43

9)

In (y)	17	41	24	30
Fuera (i)	22	46	29	35

1. \_\_\_\_\_
2. \_\_\_\_\_
3. \_\_\_\_\_
4. \_\_\_\_\_
5. \_\_\_\_\_
6. \_\_\_\_\_
7. \_\_\_\_\_
8. \_\_\_\_\_
9. \_\_\_\_\_



Determinar cuál regla está usando la máquina de funciones.

**Respuestas**

1)

Entrada (j)	Salida (d)
18	27
31	40
46	55
49	58
25	34

2)

Entrada (c)	Salida (l)
20	35
12	27
50	65
21	36
33	48

3)

Entrada (c)	Salida (b)
56	46
52	42
49	39
34	24
45	35

4)

Entrada (v)	Salida (j)
13	24
48	59
34	45
35	46
43	54

5)

Entrada (g)	Salida (h)
46	33
35	22
57	44
56	43
62	49

6)

Entrada (e)	Salida (f)
19	31
43	55
31	43
25	37
26	38

7)

In (g)	50	28	44	13
Fuera (c)	55	33	49	18

8)

In (a)	24	26	59	53
Fuera (p)	14	16	49	43

9)

In (y)	60	36	59	45
Fuera (q)	49	25	48	34

10)

In (e)	34	33	28	42
Fuera (j)	21	20	15	29

11)

In (i)	44	20	24	17
Fuera (h)	54	30	34	27

12)

In (c)	54	39	30	35
Fuera (f)	49	34	25	30

1. \_\_\_\_\_
2. \_\_\_\_\_
3. \_\_\_\_\_
4. \_\_\_\_\_
5. \_\_\_\_\_
6. \_\_\_\_\_
7. \_\_\_\_\_
8. \_\_\_\_\_
9. \_\_\_\_\_
10. \_\_\_\_\_
11. \_\_\_\_\_
12. \_\_\_\_\_





Determinar cuál regla está usando la máquina de funciones.

1)

Entrada (j)	Salida (d)
18	27
31	40
46	55
49	58
25	34

Agregar 9

2)

Entrada (c)	Salida (l)
20	35
12	27
50	65
21	36
33	48

Agregar 15

3)

Entrada (c)	Salida (b)
56	46
52	42
49	39
34	24
45	35

Restar 10

4)

Entrada (v)	Salida (j)
13	24
48	59
34	45
35	46
43	54

Agregar 11

5)

Entrada (g)	Salida (h)
46	33
35	22
57	44
56	43
62	49

Restar 13

6)

Entrada (e)	Salida (f)
19	31
43	55
31	43
25	37
26	38

Agregar 12

7)

In (g)	50	28	44	13
Fuera (c)	55	33	49	18

Agregar 5

8)

In (a)	24	26	59	53
Fuera (p)	14	16	49	43

Restar 10

9)

In (y)	60	36	59	45
Fuera (q)	49	25	48	34

Restar 11

10)

In (e)	34	33	28	42
Fuera (j)	21	20	15	29

Restar 13

11)

In (i)	44	20	24	17
Fuera (h)	54	30	34	27

Agregar 10

12)

In (c)	54	39	30	35
Fuera (f)	49	34	25	30

Restar 5

**Respuestas**

1. **Agregar 9**
2. **Agregar 15**
3. **Restar 10**
4. **Agregar 11**
5. **Restar 13**
6. **Agregar 12**
7. **Agregar 5**
8. **Restar 10**
9. **Restar 11**
10. **Restar 13**
11. **Agregar 10**
12. **Restar 5**

**Determinar cuál regla está usando la máquina de funciones.****Respuestas**

Restar 10

Agregar 12

Agregar 15

Restar 11

Restar 10

Agregar 5

Agregar 11

Restar 13

Agregar 9

1)

Entrada (j)	Salida (d)
18	27
31	40
46	55
49	58
25	34

2)

Entrada (c)	Salida (l)
20	35
12	27
50	65
21	36
33	48

3)

Entrada (c)	Salida (b)
56	46
52	42
49	39
34	24
45	35

4)

Entrada (v)	Salida (j)
13	24
48	59
34	45
35	46
43	54

5)

Entrada (g)	Salida (h)
46	33
35	22
57	44
56	43
62	49

6)

Entrada (e)	Salida (f)
19	31
43	55
31	43
25	37
26	38

7)

In (g)	50	28	44	13
Fuera (c)	55	33	49	18

8)

In (a)	24	26	59	53
Fuera (p)	14	16	49	43

9)

In (y)	60	36	59	45
Fuera (q)	49	25	48	34

1. \_\_\_\_\_
2. \_\_\_\_\_
3. \_\_\_\_\_
4. \_\_\_\_\_
5. \_\_\_\_\_
6. \_\_\_\_\_
7. \_\_\_\_\_
8. \_\_\_\_\_
9. \_\_\_\_\_



Determinar cuál regla está usando la máquina de funciones.

**Respuestas**

1)

Entrada (b)	Salida (d)
17	12
52	47
53	48
37	32
36	31

2)

Entrada (i)	Salida (m)
29	23
53	47
35	29
17	11
23	17

3)

Entrada (i)	Salida (m)
24	33
14	23
38	47
17	26
29	38

4)

Entrada (j)	Salida (y)
42	30
41	29
53	41
33	21
43	31

5)

Entrada (z)	Salida (y)
28	36
27	35
41	49
24	32
32	40

6)

Entrada (j)	Salida (b)
26	11
50	35
41	26
54	39
56	41

7)

In (d)	26	50	30	24
Fuera (b)	37	61	41	35

8)

In (a)	30	43	19	12
Fuera (u)	40	53	29	22

9)

In (c)	38	34	42	32
Fuera (z)	30	26	34	24

10)

In (t)	34	37	15	10
Fuera (n)	44	47	25	20

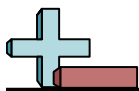
11)

In (p)	37	43	50	45
Fuera (i)	52	58	65	60

12)

In (d)	38	36	29	60
Fuera (n)	24	22	15	46

1. \_\_\_\_\_
2. \_\_\_\_\_
3. \_\_\_\_\_
4. \_\_\_\_\_
5. \_\_\_\_\_
6. \_\_\_\_\_
7. \_\_\_\_\_
8. \_\_\_\_\_
9. \_\_\_\_\_
10. \_\_\_\_\_
11. \_\_\_\_\_
12. \_\_\_\_\_



Determinar cuál regla está usando la máquina de funciones.

1)

Entrada (b)	Salida (d)
17	12
52	47
53	48
37	32
36	31

Restar 5

2)

Entrada (i)	Salida (m)
29	23
53	47
35	29
17	11
23	17

Restar 6

3)

Entrada (i)	Salida (m)
24	33
14	23
38	47
17	26
29	38

Agregar 9

4)

Entrada (j)	Salida (y)
42	30
41	29
53	41
33	21
43	31

Restar 12

5)

Entrada (z)	Salida (y)
28	36
27	35
41	49
24	32
32	40

Agregar 8

6)

Entrada (j)	Salida (b)
26	11
50	35
41	26
54	39
56	41

Restar 15

7)

In (d)	26	50	30	24
Fuera (b)	37	61	41	35

Agregar 11

8)

In (a)	30	43	19	12
Fuera (u)	40	53	29	22

Agregar 10

9)

In (c)	38	34	42	32
Fuera (z)	30	26	34	24

Restar 8

10)

In (t)	34	37	15	10
Fuera (n)	44	47	25	20

Agregar 10

11)

In (p)	37	43	50	45
Fuera (i)	52	58	65	60

Agregar 15

12)

In (d)	38	36	29	60
Fuera (n)	24	22	15	46

Restar 14

**Respuestas**

1. **Restar 5**
2. **Restar 6**
3. **Agregar 9**
4. **Restar 12**
5. **Agregar 8**
6. **Restar 15**
7. **Agregar 11**
8. **Agregar 10**
9. **Restar 8**
10. **Agregar 10**
11. **Agregar 15**
12. **Restar 14**

**Determinar cuál regla está usando la máquina de funciones.****Respuestas**

Restar 15	Agregar 10	Agregar 8	Restar 12
Restar 8	Agregar 9	Restar 6	Restar 5
Agregar 11			

1)

Entrada (b)	Salida (d)
17	12
52	47
53	48
37	32
36	31

2)

Entrada (i)	Salida (m)
29	23
53	47
35	29
17	11
23	17

3)

Entrada (i)	Salida (m)
24	33
14	23
38	47
17	26
29	38

4)

Entrada (j)	Salida (y)
42	30
41	29
53	41
33	21
43	31

5)

Entrada (z)	Salida (y)
28	36
27	35
41	49
24	32
32	40

6)

Entrada (j)	Salida (b)
26	11
50	35
41	26
54	39
56	41

7)

In (d)	26	50	30	24
Fuera (b)	37	61	41	35

8)

In (a)	30	43	19	12
Fuera (u)	40	53	29	22

9)

In (c)	38	34	42	32
Fuera (z)	30	26	34	24

1. \_\_\_\_\_
2. \_\_\_\_\_
3. \_\_\_\_\_
4. \_\_\_\_\_
5. \_\_\_\_\_
6. \_\_\_\_\_
7. \_\_\_\_\_
8. \_\_\_\_\_
9. \_\_\_\_\_



Determinar cuál regla está usando la máquina de funciones.

**Respuestas**

1)

Entrada (z)	Salida (k)
54	49
18	13
38	33
41	36
39	34

2)

Entrada (h)	Salida (y)
19	12
32	25
39	32
48	41
26	19

3)

Entrada (v)	Salida (m)
37	51
33	47
14	28
19	33
46	60

4)

Entrada (s)	Salida (k)
37	44
49	56
39	46
11	18
31	38

5)

Entrada (d)	Salida (q)
37	50
30	43
22	35
31	44
43	56

6)

Entrada (j)	Salida (p)
28	16
60	48
53	41
29	17
37	25

7)

In (z)	50	48	65	64
Fuera (n)	35	33	50	49

8)

In (q)	33	26	19	54
Fuera (y)	24	17	10	45

9)

In (k)	19	37	47	27
Fuera (p)	24	42	52	32

10)

In (o)	37	18	24	20
Fuera (l)	50	31	37	33

11)

In (f)	41	11	22	42
Fuera (j)	54	24	35	55

12)

In (s)	41	42	43	27
Fuera (e)	35	36	37	21

1. \_\_\_\_\_
2. \_\_\_\_\_
3. \_\_\_\_\_
4. \_\_\_\_\_
5. \_\_\_\_\_
6. \_\_\_\_\_
7. \_\_\_\_\_
8. \_\_\_\_\_
9. \_\_\_\_\_
10. \_\_\_\_\_
11. \_\_\_\_\_
12. \_\_\_\_\_



Determinar cuál regla está usando la máquina de funciones.

1)

Entrada (z)	Salida (k)
54	49
18	13
38	33
41	36
39	34

Restar 5

2)

Entrada (h)	Salida (y)
19	12
32	25
39	32
48	41
26	19

Restar 7

3)

Entrada (v)	Salida (m)
37	51
33	47
14	28
19	33
46	60

Agregar 14

4)

Entrada (s)	Salida (k)
37	44
49	56
39	46
11	18
31	38

Agregar 7

5)

Entrada (d)	Salida (q)
37	50
30	43
22	35
31	44
43	56

Agregar 13

6)

Entrada (j)	Salida (p)
28	16
60	48
53	41
29	17
37	25

Restar 12

7)

In (z)	50	48	65	64
Fuera (n)	35	33	50	49

Restar 15

8)

In (q)	33	26	19	54
Fuera (y)	24	17	10	45

Restar 9

9)

In (k)	19	37	47	27
Fuera (p)	24	42	52	32

Agregar 5

10)

In (o)	37	18	24	20
Fuera (l)	50	31	37	33

Agregar 13

11)

In (f)	41	11	22	42
Fuera (j)	54	24	35	55

Agregar 13

12)

In (s)	41	42	43	27
Fuera (e)	35	36	37	21

Restar 6

**Respuestas**

1. **Restar 5**
2. **Restar 7**
3. **Agregar 14**
4. **Agregar 7**
5. **Agregar 13**
6. **Restar 12**
7. **Restar 15**
8. **Restar 9**
9. **Agregar 5**
10. **Agregar 13**
11. **Agregar 13**
12. **Restar 6**

**Determinar cuál regla está usando la máquina de funciones.****Respuestas**

Restar 12

Agregar 7

Agregar 14

Restar 5

Restar 9

Restar 7

Restar 15

Agregar 13

Agregar 5

1)

Entrada (z)	Salida (k)
54	49
18	13
38	33
41	36
39	34

2)

Entrada (h)	Salida (y)
19	12
32	25
39	32
48	41
26	19

3)

Entrada (v)	Salida (m)
37	51
33	47
14	28
19	33
46	60

4)

Entrada (s)	Salida (k)
37	44
49	56
39	46
11	18
31	38

5)

Entrada (d)	Salida (q)
37	50
30	43
22	35
31	44
43	56

6)

Entrada (j)	Salida (p)
28	16
60	48
53	41
29	17
37	25

7)

In (z)	50	48	65	64
Fuera (n)	35	33	50	49

8)

In (q)	33	26	19	54
Fuera (y)	24	17	10	45

9)

In (k)	19	37	47	27
Fuera (p)	24	42	52	32

1. \_\_\_\_\_
2. \_\_\_\_\_
3. \_\_\_\_\_
4. \_\_\_\_\_
5. \_\_\_\_\_
6. \_\_\_\_\_
7. \_\_\_\_\_
8. \_\_\_\_\_
9. \_\_\_\_\_





Determinar cuál regla está usando la máquina de funciones.

**Respuestas**

1)

Entrada (z)	Salida (e)
33	47
27	41
20	34
19	33
40	54

2)

Entrada (m)	Salida (i)
54	39
28	13
43	28
60	45
30	15

3)

Entrada (z)	Salida (p)
39	34
29	24
18	13
46	41
35	30

4)

Entrada (z)	Salida (h)
47	59
43	55
26	38
44	56
17	29

5)

Entrada (u)	Salida (n)
31	16
58	43
26	11
29	14
54	39

6)

Entrada (h)	Salida (f)
52	44
46	38
18	10
29	21
19	11

7)

In (t)	15	14	39	23
Fuera (h)	20	19	44	28

8)

In (c)	40	43	26	32
Fuera (g)	55	58	41	47

9)

In (e)	14	25	15	27
Fuera (j)	26	37	27	39

10)

In (o)	24	61	45	28
Fuera (h)	11	48	32	15

11)

In (o)	11	41	15	26
Fuera (y)	16	46	20	31

12)

In (k)	54	37	15	41
Fuera (a)	49	32	10	36

1. \_\_\_\_\_
2. \_\_\_\_\_
3. \_\_\_\_\_
4. \_\_\_\_\_
5. \_\_\_\_\_
6. \_\_\_\_\_
7. \_\_\_\_\_
8. \_\_\_\_\_
9. \_\_\_\_\_
10. \_\_\_\_\_
11. \_\_\_\_\_
12. \_\_\_\_\_



Determinar cuál regla está usando la máquina de funciones.

1)

Entrada (z)	Salida (e)
33	47
27	41
20	34
19	33
40	54

Agregar 14

2)

Entrada (m)	Salida (i)
54	39
28	13
43	28
60	45
30	15

Restar 15

3)

Entrada (z)	Salida (p)
39	34
29	24
18	13
46	41
35	30

Restar 5

4)

Entrada (z)	Salida (h)
47	59
43	55
26	38
44	56
17	29

Agregar 12

5)

Entrada (u)	Salida (n)
31	16
58	43
26	11
29	14
54	39

Restar 15

6)

Entrada (h)	Salida (f)
52	44
46	38
18	10
29	21
19	11

Restar 8

7)

In (t)	15	14	39	23
Fuera (h)	20	19	44	28

Agregar 5

8)

In (c)	40	43	26	32
Fuera (g)	55	58	41	47

Agregar 15

9)

In (e)	14	25	15	27
Fuera (j)	26	37	27	39

Agregar 12

10)

In (o)	24	61	45	28
Fuera (h)	11	48	32	15

Restar 13

11)

In (o)	11	41	15	26
Fuera (y)	16	46	20	31

Agregar 5

12)

In (k)	54	37	15	41
Fuera (a)	49	32	10	36

Restar 5

**Respuestas**1. **Agregar 14**2. **Restar 15**3. **Restar 5**4. **Agregar 12**5. **Restar 15**6. **Restar 8**7. **Agregar 5**8. **Agregar 15**9. **Agregar 12**10. **Restar 13**11. **Agregar 5**12. **Restar 5**

**Determinar cuál regla está usando la máquina de funciones.****Respuestas**

Agregar 14

Agregar 15

Restar 15

Restar 5

Agregar 12

Restar 15

Agregar 5

Agregar 12

Restar 8

1)

Entrada (z)	Salida (e)
33	47
27	41
20	34
19	33
40	54

2)

Entrada (m)	Salida (i)
54	39
28	13
43	28
60	45
30	15

3)

Entrada (z)	Salida (p)
39	34
29	24
18	13
46	41
35	30

4)

Entrada (z)	Salida (h)
47	59
43	55
26	38
44	56
17	29

5)

Entrada (u)	Salida (n)
31	16
58	43
26	11
29	14
54	39

6)

Entrada (h)	Salida (f)
52	44
46	38
18	10
29	21
19	11

7)

In (t)	15	14	39	23
Fuera (h)	20	19	44	28

8)

In (c)	40	43	26	32
Fuera (g)	55	58	41	47

9)

In (e)	14	25	15	27
Fuera (j)	26	37	27	39

1. \_\_\_\_\_
2. \_\_\_\_\_
3. \_\_\_\_\_
4. \_\_\_\_\_
5. \_\_\_\_\_
6. \_\_\_\_\_
7. \_\_\_\_\_
8. \_\_\_\_\_
9. \_\_\_\_\_



Determinar cuál regla está usando la máquina de funciones.

**Respuestas**

1)

Entrada (c)	Salida (w)
38	53
18	33
26	41
35	50
16	31

2)

Entrada (n)	Salida (o)
37	45
45	53
42	50
39	47
35	43

3)

Entrada (w)	Salida (h)
57	48
26	17
37	28
30	21
58	49

4)

Entrada (w)	Salida (g)
30	15
44	29
25	10
31	16
51	36

5)

Entrada (j)	Salida (e)
42	54
26	38
11	23
48	60
43	55

6)

Entrada (k)	Salida (f)
46	35
42	31
58	47
40	29
34	23

7)

In (a)	28	33	31	44
Fuera (n)	42	47	45	58

8)

In (f)	29	58	24	26
Fuera (a)	18	47	13	15

9)

In (r)	21	30	45	11
Fuera (a)	29	38	53	19

10)

In (q)	60	44	29	24
Fuera (n)	48	32	17	12

11)

In (u)	32	31	35	41
Fuera (k)	17	16	20	26

12)

In (r)	45	19	39	38
Fuera (e)	55	29	49	48

1. \_\_\_\_\_
2. \_\_\_\_\_
3. \_\_\_\_\_
4. \_\_\_\_\_
5. \_\_\_\_\_
6. \_\_\_\_\_
7. \_\_\_\_\_
8. \_\_\_\_\_
9. \_\_\_\_\_
10. \_\_\_\_\_
11. \_\_\_\_\_
12. \_\_\_\_\_



Determinar cuál regla está usando la máquina de funciones.

1)

Entrada (c)	Salida (w)
38	53
18	33
26	41
35	50
16	31

Agregar 15

2)

Entrada (n)	Salida (o)
37	45
45	53
42	50
39	47
35	43

Agregar 8

3)

Entrada (w)	Salida (h)
57	48
26	17
37	28
30	21
58	49

Restar 9

4)

Entrada (w)	Salida (g)
30	15
44	29
25	10
31	16
51	36

Restar 15

5)

Entrada (j)	Salida (e)
42	54
26	38
11	23
48	60
43	55

Agregar 12

6)

Entrada (k)	Salida (f)
46	35
42	31
58	47
40	29
34	23

Restar 11

7)

In (a)	28	33	31	44
Fuera (n)	42	47	45	58

Agregar 14

8)

In (f)	29	58	24	26
Fuera (a)	18	47	13	15

Restar 11

9)

In (r)	21	30	45	11
Fuera (a)	29	38	53	19

Agregar 8

10)

In (q)	60	44	29	24
Fuera (n)	48	32	17	12

Restar 12

11)

In (u)	32	31	35	41
Fuera (k)	17	16	20	26

Restar 15

12)

In (r)	45	19	39	38
Fuera (e)	55	29	49	48

Agregar 10

**Respuestas**1. **Agregar 15**2. **Agregar 8**3. **Restar 9**4. **Restar 15**5. **Agregar 12**6. **Restar 11**7. **Agregar 14**8. **Restar 11**9. **Agregar 8**10. **Restar 12**11. **Restar 15**12. **Agregar 10**

**Determinar cuál regla está usando la máquina de funciones.****Respuestas**

Agregar 14

Restar 11

Restar 9

Agregar 12

Restar 15

Agregar 8

Restar 11

Agregar 15

Agregar 8

1. \_\_\_\_\_

2. \_\_\_\_\_

3. \_\_\_\_\_

4. \_\_\_\_\_

5. \_\_\_\_\_

6. \_\_\_\_\_

7. \_\_\_\_\_

8. \_\_\_\_\_

9. \_\_\_\_\_

1)

Entrada (c)	Salida (w)
38	53
18	33
26	41
35	50
16	31

2)

Entrada (n)	Salida (o)
37	45
45	53
42	50
39	47
35	43

3)

Entrada (w)	Salida (h)
57	48
26	17
37	28
30	21
58	49

4)

Entrada (w)	Salida (g)
30	15
44	29
25	10
31	16
51	36

5)

Entrada (j)	Salida (e)
42	54
26	38
11	23
48	60
43	55

6)

Entrada (k)	Salida (f)
46	35
42	31
58	47
40	29
34	23

7)

In (a)	28	33	31	44
Fuera (n)	42	47	45	58

8)

In (f)	29	58	24	26
Fuera (a)	18	47	13	15

9)

In (r)	21	30	45	11
Fuera (a)	29	38	53	19